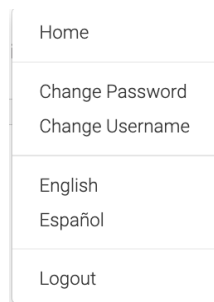


Instrucciones en Español

Para cambiar Employee Navigator a español, una vez que inicie sesión, haga clic en su nombre en la parte superior derecha de la pantalla. Haga clic para seleccionar el enlace para español:

To change Employee Navigator to Spanish, once you login, click your name in the upper right of the screen. Click to select the link for Spanish:



Usted puede programar una cita con un consejero de beneficios para inscribirse en sus beneficios haciendo clic en este enlace y seleccionando la cita en español

<https://outlook.office365.com/owa/calendar/EliteManagement@GEMenroll.com/bookings/>

o puede inscribirse usted mismo visitando <http://www.employeenavigator.com/>

Si se autoinscribe, haga clic en Iniciar sesión en la esquina superior derecha y luego regístrese como un nuevo usuario:



Username

Password

Login

[Forgot Username? Forgot Password?](#)

[Register as a new user](#)

Verify Your Account

First, let's find your company record

First Name

Last Name

Company Identifier

(provided by HR)

PIN

(Last 4 Digits of SSN / ID)

Birth Date

(mm/dd/yyyy)

Next »



¡Bienvenida de nuevo, Wanda!

¡Ya casi terminaste! Esto es lo que te queda.

- 1 Inscripción abierta
- 2 Tareas de recursos humanos

[Omitir inscripción, por ahora](#)

[Comenzar Inscripción](#)

Si su información personal (como la dirección) necesita ser actualizada, deberá comunicarse con Recursos Humanos para realizar esas actualizaciones. No se pueden actualizar en Employee Navigator.

Por favor, haga clic en

[Guardar Continuar](#)

para pasar a la siguiente pantalla.

Puede ver la barra de progreso en la esquina superior derecha:

Progreso: 14 de 15

Ver pasos

- 1. Información personal
- ✓ 2. Dirección
- ✓ 3. Información dependiente
- ✓ 4. 2023 Antes de impuestos Médico
Dental Opción de la vista
- ✓ 5. Médico
- ✓ 6. Dental
- ✓ 7. Visión
- ✓ 8. Cuenta de gastos flexibles
- ✓ 9. Cuenta de gastos para el cuidado de dependientes
- ✓ 10. Actualización sobre enfermedades graves de Aflac
- ✓ 11. Enfermedad crítica
- ✓ 12. Accidente
- ✓ 13. Indemnización hospitalaria
- ✓ 14. PEA
- 15. Resumen de inscripción

Si necesita agregar un dependiente, puede hacerlo en Employee Navigator, haciendo clic en [add dependent +](#)

Estos documentos pueden incluir certificados de nacimiento, certificados de defunción, certificados de matrimonio con la fecha real del matrimonio, órdenes judiciales o prueba de pérdida de cobertura a través de su cónyuge.


Para cada beneficio, tendrá la opción de elegir qué familiares tendrán cobertura. El costo de ese beneficio se ajustará en consecuencia. Debido a que las primas varían de ciclo de pago a ciclo de pago según su salario actual, las primas enumeradas para sus beneficios se basan en el salario importado en Employee Navigator para usted justo antes de la inscripción abierta. **Banner será el sistema de registro de las primas actualizadas a medida que su salario fluctúe.**

Guardar Continuar


Deberá seleccionar el plan específico que desea y hacer clic en para pasar a las siguientes opciones de beneficios. Si deca rechazar un beneficio, seleccione y indique el motivo por el que desea rechazar.

¿No quieres este beneficio?


Which plan do I want?



2023 Cigna PPO
\$139.20
Cost per pay period
Effective on 01/01/23
Employee + Spouse
[Compare](#) [Details](#) [Select](#)



2023 Presbyterian HMO
\$120.89
Cost per pay period
Effective on 01/01/23
Employee + Spouse
[Compare](#) [Details](#) [Select](#)



2023 Cigna HMO
\$119.68
Cost per pay period
Effective on 01/01/23
Employee + Spouse
[Compare](#) [Details](#) [Select](#)


Guardar Continuar

¿No quieres este beneficio?

Después de haber tomado decisiones sobre todos sus beneficios, revise su resumen de inscripción:


Planes inscritos

Médico




2023 BCBS HMO
Cobertura: Empleado + Familia
Costo por pago: \$211.33
Eficaz: 01/01/2023
[Colapsar](#)

Dental



Delta Dental 2023
Cobertura: Empleado + Familia
Costo por pago: \$25.85
Eficaz: 01/01/2023
[Colapsar](#)

Visión



Visión de VSP 2023
Cobertura: Empleado + Hijo(s)
Costo por pago: \$7.11
Eficaz: 01/01/2023
[Colapsar](#)

Costo total por período de pago

\$280.98

dependientes

Wayne Testone (spouse)	Planes:	Medical Dental Critical Illness Accident
Wendy Test (child)	Planes:	Medical Dental Vision Accident
Woody Testone (child)	Planes:	Dental Vision Accident
Wes Testone (child)	Planes:	Dental Vision

Tenga en cuenta que este costo total por período de pago puede no incluir sus nuevas elecciones de contratacion de Vida de Grupo, Vida Suplementaria, AD&D y Discapacidad a Largo Plazo

Haga clic para firmar sus elecciones:

Resumen de inscripción

Impresión

A continuación se muestra un resumen de sus elecciones y costos para el próximo año del plan. Si tiene alguna pregunta sobre su inscripción o desea realizar cambios, comuníquese con Recursos Humanos.

!

Firma requerida

Ha elegido todos sus beneficios, pero aún requerimos una firma antes de avanzar.

Por favor revise el reconocimiento a continuación.

Como empleado elegible, reconozco que entiendo los beneficios, derechos y obligaciones disponibles para mí bajo el plan. Certifico que los hechos contenidos en este resumen son verdaderos y completos a mi leal saber y entender. Entiendo que las deducciones se pueden hacer antes o después de impuestos. Además, entiendo que las elecciones para los planes que se deducen antes de impuestos no se pueden cambiar durante el año del plan a menos que experimente un evento de vida calificado.

Firmar para completar la inscripción

Haga clic para firmar

Si usted es un empleado nuevo, si hay dos opciones disponibles para la inscripción (tanto una nueva contratación y una ventana de inscripción abierta), complete ambas opciones para tener acceso a todos los beneficios disponibles y para